
Guide d'utilisation de l'application *Candidatures Paris 8*

Il existe plusieurs procédures d'admission qui diffèrent selon la situation de chaque candidat.

Avant de déposer votre candidature dans cette application, vérifiez qu'il s'agit effectivement de la procédure qui correspond à votre situation personnelle en consultant le site de l'université Paris 8 :

<https://appscol.univ-paris8.fr/admission-inscription/>

Attention

Si vous relevez d'une autre procédure d'admission (*Parcoursup, Demande d'admission préalable - DAP, Campus France...*) et si vous déposez tout de même une candidature dans cette application, celle-ci pourra être rejetée et votre inscription refusée.

Étapes à suivre :

- 1) [Créez un compte et un dossier de candidature](#)
- 2) [Choisissez une ou plusieurs formations](#)
- 3) [Déposez les pièces justificatives dans le cas d'un dossier de candidature dématérialisé](#)
- 4) [Transmettez votre candidature](#)
- 5) [Consultez et suivez l'état d'avancement de votre dossier](#)
- 6) [Confirmez votre admission ou désistez-vous en cas d'avis favorable](#)

A chaque étape de l'état d'avancement de votre dossier de candidature, un courriel vous sera adressé. Il est donc important de renseigner une adresse de messagerie correcte que vous devrez consulter régulièrement. **Pour un bon fonctionnement nous vous déconseillons l'utilisation des boîtes « Hotmail et Yahoo » et nous vous suggérons plutôt l'utilisation d'une boîte Gmail.**



Assistance étudiants

<https://apps.univ-paris8.fr/assistance.etudiants>

Rubrique d'aide « Problème technique »

[Retour à la page d'accueil](#)

1) Créez un compte et un dossier de candidature

Après avoir créé un compte, vous pouvez faire **5 candidatures maximum** sur chaque centre (IUT de Montreuil, Site de Saint-Denis, Université Paris Lumières)

Attention

Le nombre de candidatures indiqué ci-dessus est valable pendant tout la campagne d'admission.

Si vous avez déjà fait 5 candidatures dans le centre *Site de Saint-Denis (Licence, Licence professionnelle, Master...)*, vous ne pourrez plus faire de candidatures supplémentaires par la suite, même si quelques formations ouvrent de nouvelles périodes de candidature.

En cas de non-respect des procédures d'admission ou de création de comptes multiples, vos candidatures seront rejetées et l'inscription refusée.

1 candidat = 1 seul compte = 5 candidatures maximum par centre

Deux possibilités pour créer un compte sur l'application :

A - Vous êtes étudiant à Paris 8 en 2021-2022

B - Vous n'avez jamais été étudiant à Paris 8 ou vous avez été étudiant à Paris 8 avant 2021-2022

The screenshot displays the login interface of the Paris 8 application portal. It is divided into two main sections based on the user's status.

Section A: Je suis étudiant à l'Université PARIS 8 en 2021-2022

This section offers a direct login option. It includes the text "Veuillez vous connecter" and a button labeled "Connexion" with a right-pointing arrow icon. A red box labeled "A : page 3" points to this button.

Section B: Je n'ai jamais été étudiant à l'Université PARIS 8 ou je l'ai été avant 2021-2022

This section requires a standard login with a username and password. It includes the text "Veuillez vous connecter avec votre compte Candidatures Paris 8".

Below the text, there are two input fields:

- Utilisateur ***: A text input field with the placeholder "Utilisateur".
- Mot de passe ***: A password input field represented by a series of dots.

Below the input fields is a "Connexion" button with a right-pointing arrow icon.

At the bottom of this section, there are three red links:

- [J'ai oublié mes identifiants](#) (with a magnifying glass icon)
- [J'ai perdu mon code d'activation](#) (with a lock icon)
- [Créer un compte](#) (with a plus icon)

A red box labeled "B : page 5" points to the "Créer un compte" link.

1^{er} cas : Vous êtes étudiant à Paris 8 en 2021-2022

Si vous avez un compte sur l'espace numérique de travail (ENT), **vous devez obligatoirement créer un compte sur l'application Candidature Paris 8.**

⇒ Cliquez sur « Connexion »

Je suis étudiant à l'Université PARIS 8 en 2021-2022

Veuillez vous connecter

[Connexion](#)

A red arrow points to the 'Connexion' button.

⇒ Renseignez votre identifiant et votre mot de passe de votre « compte Paris 8 »

UNIVERSITÉ PARIS8 VINCENNES-SAINT-DENIS

e-P8

Entrez votre identifiant et votre mot de passe.

Identifiant:

Mot de passe:

☐ Prévenez-moi avant d'accéder à d'autres services.

[SE CONNECTER](#) [EFFACER](#)

Pour des raisons de sécurité, veuillez vous déconnecter et fermer votre navigateur lorsque vous avez fini d'accéder aux services authentifiés.

Première connexion | Mot de passe oublié | Aide

Université Paris 8 VINCENNES SAINT-DENIS

Two red arrows point to the 'Identifiant' and 'Mot de passe' input fields.

Vous serez reconnu **mais** vous devez cliquer sur « Créer un compte » pour avoir un numéro de dossier.

⇒ Cliquez sur « Créer un compte »

UNIVERSITÉ PARIS8 Candidature P8

etudiant1

- Accueil
- Assistance
- Offre de formation
- Déconnexion

Accueil

Bienvenue etudiant1.

Je n'ai pas de compte Candidatures Paris 8

[Créer un compte](#)

Red arrows point from the 'etudiant1' menu item and the 'Créer un compte' button.

⇒ Renseignez votre courriel.

[Retour à la page d'accueil](#)

⇒ Dès que vous cliquez sur « Enregistrer », vous recevez un courriel contenant un lien sur lequel vous devez cliquer pour confirmer la création de votre compte.

Accueil

Bienvenue etudiant1.

Je n'ai pas de compte Candidatures Paris 8

Créer un compte

Création de compte

Attention, lorsque vous aurez modifié votre compte, vous serez déconnecté. Vous devrez consulter vos courriels pour valider votre adresse, puis vous pourrez vous reconnecter.

Nom * 1

Prénom * Etudiant

Adresse mail * testetudiantP8@gmail.com

Confirmation Adresse Mail * testetudiantP8@gmail.com

Annuler Enregistrer

Cette identification permet à l'application *Candidatures Paris 8* de récupérer les données vous concernant enregistrées dans le logiciel de gestion de scolarité de Paris 8 (application Apogée).

Vous pouvez modifier certaines informations (téléphone, adresse) et compléter votre cursus externe, vos expériences professionnelles et stages.

Les informations concernant votre baccalauréat et votre cursus interne ne sont pas modifiables.

Attention : votre compte sera supprimé au bout de 5 jours si vous ne le validez pas.

2^{ème} cas : Vous n'avez jamais été étudiant à Paris 8 ou vous avez été étudiant à Paris 8 avant 2021-2022

Vous devez au préalable créer un compte (ne cliquez jamais sur l'onglet « **Connexion** »)

⇒ Créez un compte.

Non connecté

- Accueil
- Assistance
- Offre de formation
- Connexion

Connexion

Créer un compte

Je suis étudiant à l'Université PARIS 8 en 2021-2022

Veuillez vous connecter

Connexion

Je n'ai jamais été étudiant à l'Université PARIS 8 ou je l'ai été avant 2021-2022

Créer un compte

⇒ Renseignez vos noms, prénom et courriel.

⇒ Dès que vous cliquez sur « Enregistrer », vous recevez un courriel avec un lien sur lequel vous devez cliquer pour confirmer la création de votre compte.

Création de compte

Attention, lorsque vous aurez modifié votre compte, vous serez déconnecté. Vous devrez consulter vos courriels pour valider votre adresse, puis vous pourrez vous reconnecter.

Nom * TEST SCOL

Prénom * P8

Adresse mail * testscolp8@gmail.com

Confirmation Adresse Mail * testscolp8@gmail.com

Annuler Enregistrer

Attention : votre compte sera supprimé au bout de 5 jours si vous ne le validez pas.

⇒ Une fois le compte validé, connectez-vous à l'application en utilisant les identifiants indiqués dans le courriel.

Ces identifiants vous seront demandés à chaque nouvelle connexion.

Si vous les perdez, cliquez sur « **J'ai oublié mes identifiants** ». Vous recevez par courriel votre identifiant et un nouveau mot de passe.

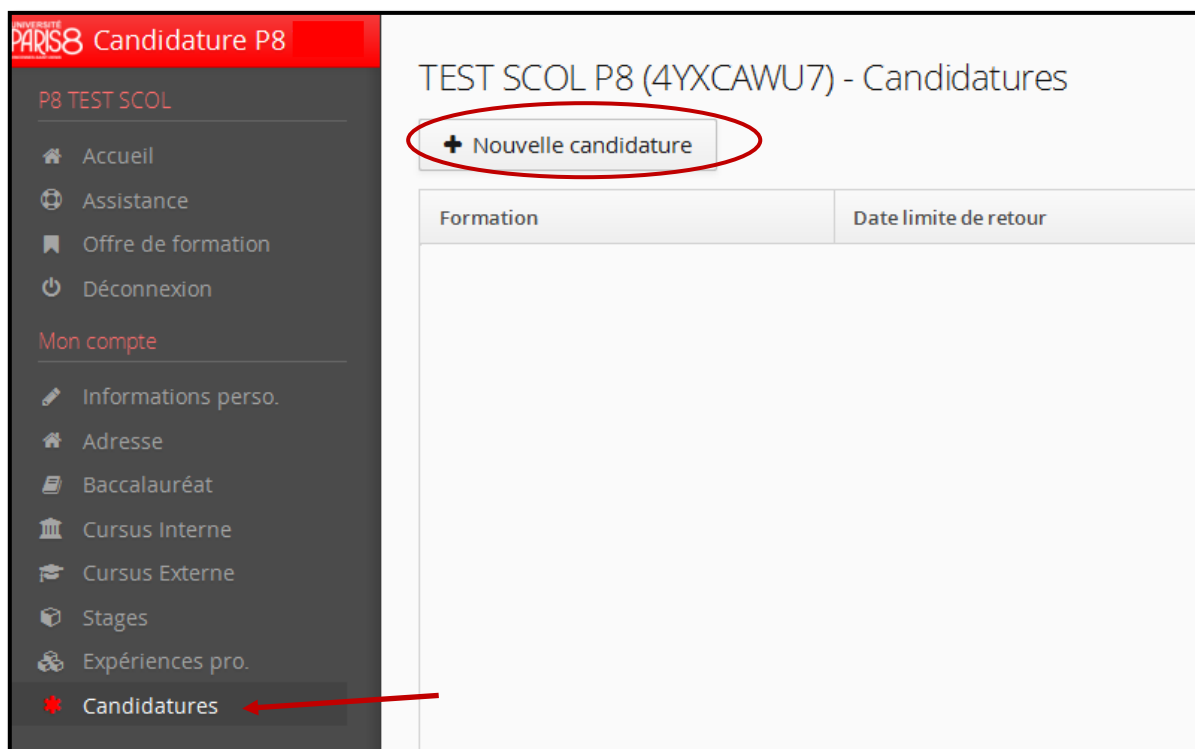
⇒ Complétez à présent vos informations personnelles (adresse, baccalauréat, cursus externe...).

Lorsque vous avez renseigné tous les éléments ci-dessus, vous pouvez candidater à une formation.

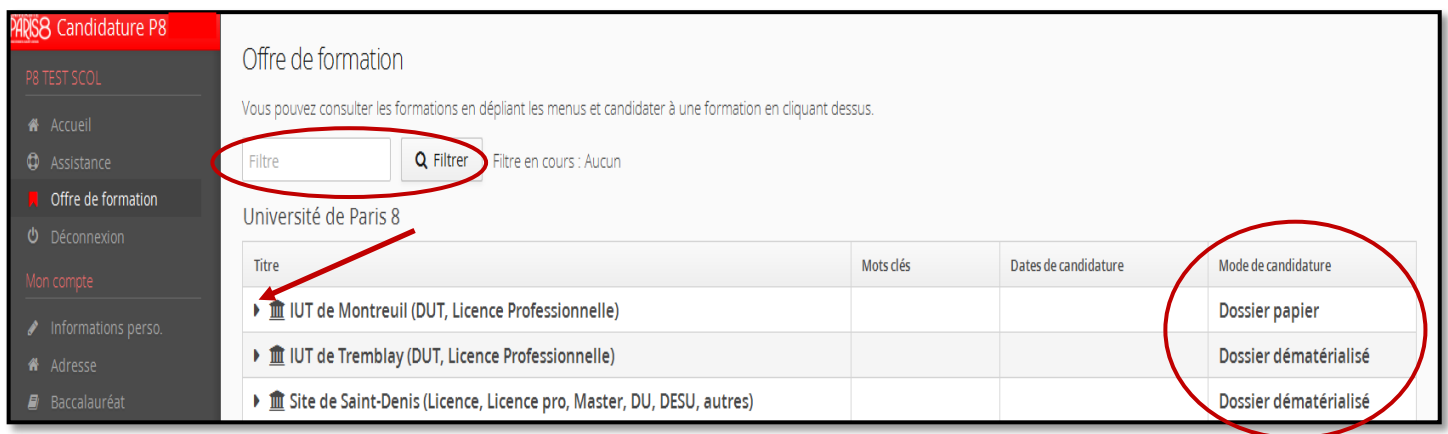
[Retour à la page d'accueil](#)

2) Choisissez une ou plusieurs formations

⇒ Dans l'onglet « Candidatures », cliquez sur le bouton « Nouvelle candidature »



⇒ Déroulez l'offre de formation en cliquant sur la flèche à droite. Vous pouvez également effectuer une recherche par mots-clés dans le champ « Filtre ».



Il existe deux modes de candidature qui diffèrent selon les formations :

- **Dossier dématérialisé** : toute la procédure se fait en ligne (transmission du dossier et des pièces justificatives via l'application).
- **Dossier papier** : votre dossier de candidature et les pièces justificatives devront être envoyés par courrier postal au secrétariat de la formation demandée.

Sur cet écran, vous prenez aussi connaissance des périodes de candidature de chaque formation. Attention, si dans les mots clés il y a écrit « **dates communiquées ultérieurement** », cela veut dire que la formation n'est pas encore ouverte. Nous vous invitons à vous connecter régulièrement pour voir les dates de candidature.

Offre de formation

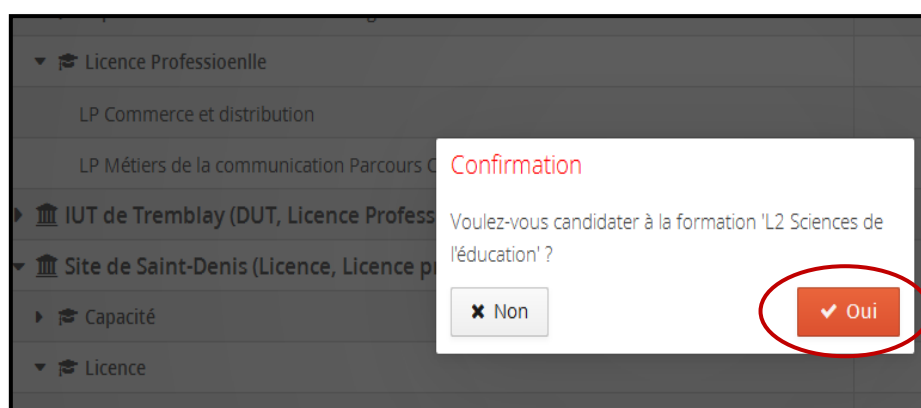
Vous pouvez consulter les formations en dépliant les menus et candidater à une formation en cliquant dessus.

Filtre Filtre en cours : LP

Université PARIS 8

Titre	Mots clés	Dates de candidature
▼ IUT de Montreuil (Licence professionnelle)		
▼ Licence professionnelle		
LP Commerce et distribution	Management de la grande distribution,	Du 11/02/2020 au 12/06/2020
LP E-commerce et marketing numérique	Internet, Web-marketing	Du 24/02/2020 au 31/05/2020
LP Management des processus logistiques Parcours Coordonnateur des améliorations des processus	Qualité	Du 24/02/2020 au 16/06/2020
LP Métiers de l'informatique : conception, développement et test de logiciels	Développement informatique, Développ	Du 11/02/2020 au 22/06/2020
LP Métiers de la communication : chef de projet communication Parcours Communication interactive	Intégration informatique	Du 24/02/2020 au 30/04/2020

⇒ Sélectionnez une formation en cliquant sur son libellé puis cliquez sur « Oui » pour candidater.



Un message s'affiche à l'écran si vous sélectionnez une formation qui n'est pas encore ouverte ou qui n'est plus ouverte aux candidatures.

Après avoir créé un compte, vous pouvez faire jusqu'à :

- 5 vœux maximum pour l'IUT de Montreuil
- 5 vœux parmi toutes les formations proposées sur le site de Saint-Denis (Licence, Licence professionnelle, Master, Diplôme d'université et autres formations)
- 5 vœux maximum parmi les formations proposées en Formation Continue (Licence professionnelle, Master 2, DU, DIU, DESU, DPCU, DFSSU, DUFA)
- 3 vœux pour l'université Paris Lumières

Rappel

Le nombre de candidatures indiqué ci-dessus est valable pendant toute la campagne d'admission.

Si vous avez déjà fait 5 candidatures dans le centre *Site de Saint-Denis (Licence, Licence professionnelle, Master, Diplôme d'université et autres formations)*, vous ne pourrez plus faire de candidatures supplémentaires par la suite même si quelques formations ouvrent de nouvelles périodes de candidature.

1 candidat = 1 seul compte = 5 candidatures maximum par centre

3) Déposez les pièces justificatives dans le cas d'un dossier de candidature dématérialisé

Les pièces justificatives demandées doivent être déposées en ligne au format PDF ou JPEG et ne doivent pas dépasser 5 Mo par pièce.

⇒ Ajoutez une pièce en cliquant sur le bouton +

Pièces justificatives

Procédure dématérialisée, veuillez déposer vos pièces via les commandes du tableau avant le 31/01/2017. Une fois fait vous devrez transmettre votre candidature.

Pièce justificative	Fichier	Statut	Pièce conditionnelle
Un curriculum vitae dans lequel vous soulignerez vos expériences en rapport avec le diplôme choisi ainsi que vos éventuelles réalisations ou productions.	+	En attente	
Certificat de travail / Attestation	+	En attente	Non concerné par cette pièce
Copie du diplôme du baccalauréat	+	En attente	
Pièce d'identité recto-verso sur la même page. <small>Pour les candidats originaires d'un pays non francophone ou qui n'ont pas fait leurs études en langue française : photocopie du DELF B2, TCF 4 (entre 400 et 499 points) ou TEF 4 (entre 541 et 698 points) en cours de validité. CIEP (Centre international d'études pédagogiques) : http://www.ciep.fr/ - CCIP (Chambre de commerce et d'industrie de la région Paris Île-de-France) : http://www.cci-paris-idf.fr/</small>	+	En attente	

✕ Fermer Annuler la candidature Transmettre ma candidature Télécharger mon dossier

Certaines pièces peuvent être facultatives. Elles dépendent de la situation du candidat.

Si vous n'êtes pas concerné par une « pièce conditionnelle », cliquez sur le bouton « Non concerné par cette pièce ».

Si cette pièce vous concerne, ajoutez-la en cliquant sur le bouton +

Pièce justificative	Fichier	Statut	Pièce conditionnelle
Un curriculum vitae dans lequel vous soulignerez vos expériences en rapport avec le diplôme choisi ainsi que vos éventuelles réalisations ou productions.	+	En attente	
Certificat de travail / Attestation	+	En attente	Non concerné par cette pièce
Copie du diplôme du baccalauréat	+	En attente	
Pièce d'identité recto-verso sur la même page. <small>Pour les candidats originaires d'un pays non francophone ou qui n'ont pas fait leurs études en langue française : photocopie du DELF B2, TCF 4 (entre 400 et 499 points) ou TEF 4 (entre 541 et 698 points) en cours de validité. CIEP (Centre international d'études pédagogiques) : http://www.ciep.fr/ - CCIP (Chambre de commerce et d'industrie de la région Paris Île-de-France) : http://www.cci-paris-idf.fr/</small>	+	En attente	

Les pièces passent au statut « Transmise » dès lors que vous les avez déposées dans l'application.

Procédure dématérialisée, veuillez déposer vos pièces via les commandes du tableau avant le 31/01/2017. Une fois fait vous devrez transmettre votre candidature.

Pièce justificative	Fichier	Statut	Pièce conditionnelle
Un curriculum vitae dans lequel vous soulignerez vos expériences en rapport avec le diplôme choisi ainsi que vos éventuelles réalisations ou productions.	- [icône] PJ_Lettre.pdf	Transmise	
Certificat de travail / Attestation		Non concerné	Non concerné par cette pièce
Copie du diplôme du baccalauréat	- [icône] RELEVÉ_NOTES_BAC.pdf	Transmise	
Pièce d'identité recto-verso sur la même page.	- [icône] Test_PJ.pdf	Transmise	
<small>Pour les candidats originaires d'un pays non francophone ou qui n'ont pas fait leurs études en langue française : photocopie du DELF B2, TCF 4 (entre 400 et 499 points) ou TEF 4 (entre 541 et 698 points) en cours de validité. CIEP (Centre international d'études pédagogiques) : http://www.ciep.fr/ - CCIP (Chambre de commerce et d'industrie de la région Paris Île-de-France) : http://www.cci-paris-idf.fr/</small>	- [icône] Test_PJ.pdf	Transmise	

4) Transmettez votre candidature

1^{er} cas : Mode de candidature avec un dossier papier

⇒ Téléchargez votre dossier

VEUILLEZ TÉLÉCHARGER VOTRE DOSSIER, L'IMPRIMER ET LE RENVoyer À L'ADRESSE DE CONTACT AVANT LE 19/04/2019

Informations détaillées	Dates utiles	Adresse de contact
Formation : L2 Arts plastiques Statut du dossier : Complet Type de traitement : Accès contrôlé (Non validé)	Date limite de retour : 19/04/2019 Date de réception : 02/04/2019	Université Paris 8 - UFR Arts L2 Arts plastiques - Boîte 8 2 rue de la Liberté 93200 SAINT-DENIS Tél. : 0149406601 Mail : licence.arts@univ-paris8.fr

⚠ N'oubliez pas de consulter l'onglet 'Informations complémentaires'

[Pièces justificatives](#) | [Informations complémentaires](#) | [Bloc-notes](#)

Pour finaliser votre candidature, veuillez télécharger votre dossier, l'imprimer et le renvoyer avec les pièces justificatives listées ci-dessous :

Pièce justificative	Statut	Pièce conditionnelle
Fiche d'informations complémentaires à télécharger dans l'application (en cliquant sur l'icône de gauche), à compléter, à signer et à joindre au même titre que les autres pièces justificatives	Validée	
Recto-verso d'une pièce d'identité (carte d'identité nationale ou passeport). Joindre un extrait d'acte de naissance en français pour les pièces d'identité en langue étrangère.	Validée	
Curriculum vitae dans lequel vous soulignerez vos expériences en rapport avec le diplôme choisi ainsi que vos éventuelles réalisations ou productions.	Validée	
Lettre de motivation dactylographiée (lettre personnelle et détaillée).	Validée	
Diplômes obtenus et tous les relevés de notes depuis le baccalauréat (inclus), y compris les relevés de notes trimestriels ou semestriels pour un diplôme en cours d'obtention. Pour les diplômes étrangers : traduction effectuée ou authentifiée par les autorités françaises (Service culturel de l'ambassade de France à l'étranger) ou par un traducteur assermenté en France. Pour les candidats originaires d'un pays non francophone et qui n'ont jamais suivi d'études en France ou dans un pays francophone : TCF B2 en cours de validité ou DELF B2. Pour le TEF, B2 en cours de validité avec 14/20 minimum à l'expression	Validée	

[Fermer](#) [Télécharger mon dossier](#)

⇒ Imprimez votre dossier et transmettez-le au secrétariat de la formation demandée en joignant toutes les pièces justificatives.

L'adresse d'envoi, la date limite d'envoi et la liste des pièces justificatives sont indiquées dans l'espace candidat et dans le dossier de candidature.

2^{ème} cas : Mode de candidature avec un dossier dématérialisé

⇒ Après avoir déposé toutes vos pièces, cliquez sur « transmettre ma candidature ».

Attention : une fois votre dossier transmis, vous ne pouvez plus modifier votre candidature (cursus, stages, pièces justificatives...).

Informations détaillées	Dates utiles	Adresse de contact
Formation : LP Métiers de la communication : chef de projet communication Parcours Communication interactive et multimédia (CIM) Statut du dossier : En attente Décision : En attente	Date limite de retour : 03/05/2020	IUT de Montreuil Licence Professionnelle 140 rue de la Nouvelle France 93100 MONTREUIL Tél. : 0148703468/3728 Mail : apprentissage@iut.univ-paris8.fr NE PAS ENVOYER VOTRE DOSSIER PAR COURRIER POSTAL, CAR LA PROCÉDURE EST DÉMATÉRIALISÉE

⚠ N'oubliez pas de consulter l'onglet 'Informations complémentaires'

[Pièces justificatives](#) | [Informations complémentaires](#)

Procédure dématérialisée, veuillez déposer vos pièces via les commandes du tableau avant le 03/05/2020. Une fois fait vous devrez transmettre votre candidature.

Pièce justificative	Fichier	Statut	Pièce conditionnelle	Commentaire
Carte d'identité, passeport ou carte de séjour en cours de validé	pièce_identité.PNG	Transmise		
Curriculum vitae	CV.PNG	Transmise		
Lettre de motivation pour l'admission en licence professionnelle	Lettre_de_motivation.PNG	Transmise		
Diplômes obtenus depuis le baccalauréat (y compris le diplôme du baccalauréat). Pour les diplômes étrangers : traduction effectuée ou authentifiée par les autorités françaises (Service culturel de l'ambassade de France à l'étranger) ou par un traducteur assermenté en France.	Diplômes_obtenus.PNG	Transmise		
Relevé de notes des résultats du baccalauréat	Relevé_de_notes.PNG	Transmise		
Bulletins de notes de votre formation Bac +2 en cours ou obtenu (1ère et 2ème année).	Bulletins_de_notes.PNG	Transmise		
Éventuellement pièces complémentaires (book, certificat, stage, expériences de travail pertinentes, etc)		Non concerné	<input type="checkbox"/> Concerné par cette pièce	

[Fermer](#) [Annuler la candidature](#) [Transmettre ma candidature](#) [Télécharger mon dossier](#)

[Retour à la page d'accueil](#)

5) Consultez et suivez l'état d'avancement de votre dossier

A chaque étape de la procédure de candidature vous recevez un courriel, notamment à l'issue de la délibération de la commission d'admission.

Vous pouvez à tout moment vous connecter à l'application et suivre votre dossier dans l'onglet « Candidatures ». Sur cet écran sont indiqués : le statut du dossier, le statut des pièces justificatives que vous avez transmises, la décision...

Informations détaillées		Dates utiles	Adresse de contact
Formation	M1 Création littéraire	Date limite de retour	05/06/2019
Statut du dossier	Réceptionné		
Décision	Favorable		

Université Paris 8 - UFR TS
M1 Création Littér. - Boîte 80
2 rue de la Liberté
93200 SAINT-DENIS
Mail : master-lettres@univ-paris8.fr

NE PAS ENVOYER VOTRE DOSSIER PAR COURRIER POSTAL, CAR LA PROCÉDURE EST DÉMATÉRIALISÉE

⚠ N'oubliez pas de consulter l'onglet 'Informations complémentaires'

Pièces justificatives Informations complémentaires

Procédure dématérialisée, veuillez déposer vos pièces via les commandes du tableau avant le 05/06/2019. Une fois fait vous devrez transmettre votre candidature.

Pièce justificative	Fichier	Statut	Pièce conditionnelle	Commentaire
Fiche d'informations complémentaires à télécharger dans l'application (en cliquant sur l'icône de gauche), à compléter, à signer et à transmettre.	Fiche_d'informations_complémentaire.pdf	Validée		
Curriculum vitae complet	Curriculum_Vitae.pdf	Validée		
Diplômes obtenus et tous les relevés de notes depuis le baccalauréat (inclus), y compris les relevés de notes trimestriels ou semestriels pour un diplôme en cours d'obtention. Pour les diplômes étrangers : traduction effectuée ou authentifiée par les autorités françaises (Service culturel de l'ambassade de France à l'étranger) ou par un traducteur assermenté en France. Justificatifs pour les diverses activités sociales, syndicales, associatives, bénévoles, acquis, compétences et diverses expériences.	Diplômes_obtenus.pdf	Validée		
Projet professionnel. Les indications et les consignes à respecter sont à télécharger dans l'application (en cliquant sur l'icône de gauche).	Projet_professionnel.pdf	Validée		

Si vous avez reçu un courriel indiquant que votre dossier est incomplet, retournez dans votre espace candidat pour vérifier le statut des pièces justificatives.

Dans l'exemple ci-dessous, la pièce d'identité que vous avez transmise est illisible. Vous devez la transmettre à nouveau :

- par courrier postal pour le mode de candidature « dossier papier »
- en déposant un nouveau fichier en ligne pour le mode de candidature « dématérialisé ». Cliquez sur le bouton – au préalable pour supprimer la pièce. Transmettez à nouveau votre candidature en cliquant sur le bouton « transmettre ma candidature » afin que le secrétariat puisse la valider.

Informations détaillées		Dates utiles	Adresse de contact
Formation	M1 Création littéraire	Date limite de retour	05/06/2019
Statut du dossier	En attente		
Décision	En attente		

Université Paris 8 - UFR TS
M1 Création Littér. - Boîte 80
2 rue de la Liberté
93200 SAINT-DENIS
Mail : master-lettres@univ-paris8.fr

NE PAS ENVOYER VOTRE DOSSIER PAR COURRIER POSTAL, CAR LA PROCÉDURE EST DÉMATÉRIALISÉE

⚠ N'oubliez pas de consulter l'onglet 'Informations complémentaires'

Pièces justificatives Informations complémentaires

Procédure dématérialisée, veuillez déposer vos pièces via les commandes du tableau avant le 05/06/2019. Une fois fait vous devrez transmettre votre candidature.

Pièce justificative	Fichier	Statut	Pièce conditionnelle	Commentaire
Fiche d'informations complémentaires à télécharger dans l'application (en cliquant sur l'icône de gauche), à compléter, à signer et à transmettre.	Fiche_d'informations_complémentaire.pdf	Validée		
Curriculum vitae complet	Curriculum_Vitae.pdf	Validée		
Diplômes obtenus et tous les relevés de notes depuis le baccalauréat (inclus), y compris les relevés de notes trimestriels ou semestriels pour un diplôme en cours d'obtention. Pour les diplômes étrangers : traduction effectuée ou authentifiée par les autorités françaises (Service culturel de l'ambassade de France à l'étranger) ou par un traducteur assermenté en France. Justificatifs pour les diverses activités sociales, syndicales, associatives, bénévoles, acquis, compétences et diverses expériences.	Diplômes_obtenus.pdf	Refusée		Pièce illisible. Vous devez transmettre une nouvelle pièce. Merci.
		Non concerné	Non concerné par cette pièce	

6) Confirmez votre admission ou désistez-vous en cas d'avis favorable

⇒ Si vous avez reçu un avis favorable, **vous devez confirmer votre admission** pour être en mesure de télécharger l'attestation d'admission ou vous désister si vous renoncez à l'admission.

L'attestation d'admission vous sera demandée lors de la phase d'inscription à l'université.

⇒ Retournez dans votre espace candidat et cliquez sur le bouton « **Confirmation candidature** » ou « **Désistement candidature** ».

The screenshot displays the 'Informations détaillées' section of a candidate's portal. It includes fields for 'Formation' (M1 Création littéraire), 'Statut du dossier' (Réceptionné), 'Type de traitement' (Accès contrôlé (Non validé)), 'Décision' (Favorable (Validé le 31/01/2020)), and 'Code OPI' (Non défini). A red arrow points to the 'Décision' field. To the right, the 'Dates utiles' section shows 'Date limite de retour' (05/06/2019) and 'Date de réception' (31/01/2020). Further right, the 'Adresse de contact' section provides the university's address and email (master-lettres@univ-paris8.fr), with a note: 'NE PAS ENVOYER VOTRE DOSSIER PAR COURRIER POSTAL, CAR LA PROCÉDURE EST DÉMATÉRIALISÉE'. Below this, a table lists uploaded documents: 'Fiche d'informations complémentaires', 'Curriculum vitae complet', 'Diplômes obtenus', and 'Projet professionnel'. At the bottom, two buttons are circled in red: 'Confirmation candidature' (green) and 'Désistement candidature' (red). Other buttons include 'Fermer', 'Action', and 'Télécharger mon dossier'.

Sur votre espace candidat, vous pouvez contacter la formation par mail, pour cela il suffit de cliquer directement sur l'adresse mail.

This screenshot shows a zoomed-in view of the 'Adresse de contact' section. It lists the university's address: 'Université Paris 8 - UFR TS, M1 Création Littér. - Boîte 80, 2 rue de la Liberté, 93200 SAINT-DENIS'. The email address 'Mail : master-lettres@univ-paris8.fr' is circled in red, with a red arrow pointing to it from the text above. Below the address, a red note states: 'NE PAS ENVOYER VOTRE DOSSIER PAR COURRIER POSTAL, CAR LA PROCÉDURE EST DÉMATÉRIALISÉE'.